





















Spécifiques par produit

[ArcBook] A quoi correspondent les touches du clavier ?

L'ARCHOS ArcBook propose plusieurs touches d'accès rapide pour améliorer votre expérience sur Android™

 /  Réglage de la luminosité	 /  Réglage du volume
 /  /  Fonctions multimédia : fichier précédent / lecture-pause / fichier suivant	 Ouvre l'application MappingTools
 Active / désactive votre connexion WiFi	 Mode Avion : coupe toutes les communications
 Mode muet : coupe le volume	 Affiche les notifications
 Retour arrière	 Recherche
 Ouvre votre navigateur internet par défaut	 Ouvre le Google Play™
 Permet de supprimer la sélection	 Bouton Menu
 Bouton Home	 Bouton applications en cours d'exécution

Spécifiques par produit

Référence ID de l'article : #1376

Auteur : Admin FAQ

Dernière mise à jour : 2016-01-29 13:38