



# Connexion à un ordinateur


## Comment je transfère du contenu de mon ordinateur sous Mac OS à mon appareil ?

Il peut exister plusieurs mode de connexion pour un appareil fonctionnant sous Android™ :

- Périphérique multimédia (MTP) : Nécessite l'installation de [Android File Transfer](#).
- Appareil photo (PTP) : les fichiers ne peuvent être copiés que dans les répertoires "DCIM" et "Pictures" de votre appareil. Un pilote est installé lors de sa première connexion
- Mémoire de masse (MSC) : votre appareil est reconnu comme un disque dur externe et nécessite une validation manuelle de votre part. Un pilote est installé lors de sa première connexion
- Android Debug Bridge (ADB) : mode adressé aux développeurs d'applications. Un pilote est nécessaire.

Pour vérifier le mode de connexion de votre appareil, allez dans  (ou )

**Paramètres** >  **Stockage**

puis allez dans le  **Menu** (ou le bouton correspondant de votre appareil) pour afficher Connexion USB à l'ordinateur.

Il est recommandé d'utiliser le mode MTP ou MSC pour transférer vos fichiers. Votre appareil sera alors visible dans Finder.

Référence ID de l'article : #1058

Auteur : Admin FAQ

Dernière mise à jour : 2015-07-06 15:35